



<https://parents.logiciel-enfance.fr/feurs>



Le portail parents, accessible 24h/24, est un service gratuit de la ville de Feurs, qui vous permet d'accéder sur internet, à un espace sécurisé et personnalisé, afin de gérer vos démarches.

Il permet de :

- Mettre à jour votre dossier
- Réserver les prestations en ligne (accueils périscolaires et restaurant scolaire)
- Payer par CB
- Échanger avec votre collectivité
- S'informer sur l'actualité et l'activité des services



CONTACT

Mairie de Feurs
4 bis place Antoine Drivet
42110 Feurs
04 77 27 40 00

mairie.periscolaire@feurs.fr



**SIMPLIFIEZ VOS DÉMARCHES
avec le portail parents**

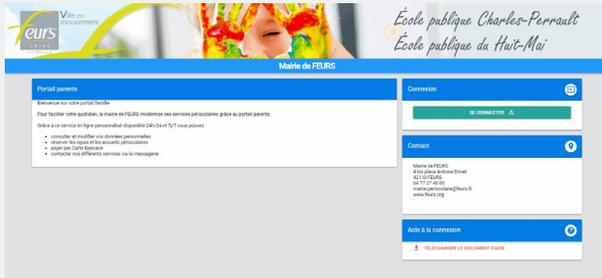
Accessible 24h/24, il facilite les démarches de la famille



CONNEXION AU PORTAIL PARENTS

Connectez-vous sur votre portail parents à l'adresse suivante :

<https://parents.logiciel-enfance.fr/feurs>



Cliquez sur "se connecter".



CRÉEZ VOTRE MOT DE PASSE

Pour votre 1ère connexion, cliquez sur le bouton

PREMIÈRE CONNEXION OU MOT DE PASSE OUBLIÉ ?

Indiquez votre adresse mail et cliquez sur "Valider".

Vous recevez un mail contenant un lien pour créer un mot de passe, valable 24h.

Suivez les indications pour définir un mot de passe conforme aux préconisations de la CNIL. Après validation, vous êtes redirigé sur la page de connexion.

Vous pouvez désormais renseigner votre email et votre mot de passe dans la partie "CONNEXION" prévue à cet effet.



ACCUEIL

Une fois connecté, vous retrouvez les **informations** mises à votre disposition par votre structure ainsi qu'un **tableau de bord** synthétisant les principales informations de votre foyer.



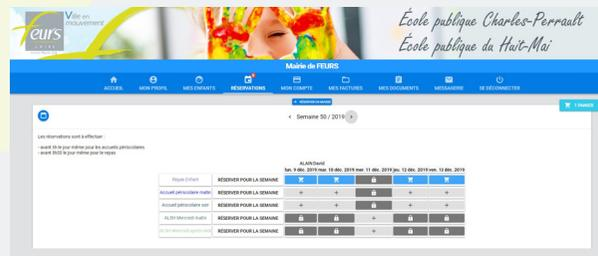
INFORMATIONS PERSONNELLES

Depuis les boutons **MON PROFIL** et **MES ENFANTS** consultez et complétez votre dossier administratif.



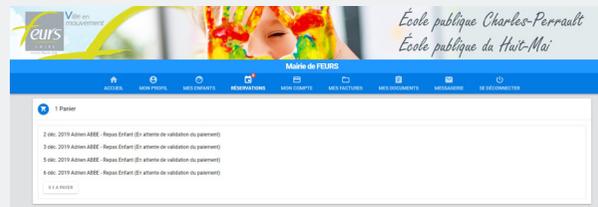
RÉSERVATIONS

Depuis le bouton **RÉSERVATIONS**, vous accédez au planning de votre enfant.



En quelques clics, vous ajoutez des réservations pour la restauration ou le périscolaire.

À partir du bouton **1 PANIER**, vous accédez à votre panier.



Cliquez sur le bouton "PAYER" afin que vos réservations soient bien prises en compte.

Vous êtes alors redirigé vers le prestataire bancaire de votre commune.

Une fois la transaction effectuée, vous recevez un ticket de paiement.

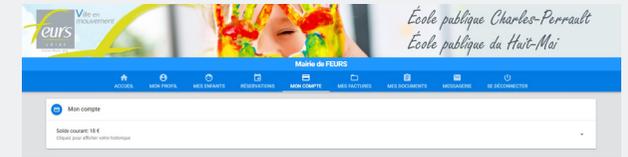


Les réservations sont à effectuer le lundi de la semaine précédente mais seront tolérées jusqu'à la veille avant 23h59.



MON COMPTE

Depuis le bouton **MON COMPTE**, vous accédez à votre solde.



Vous pouvez visualiser l'historique de votre compte et télécharger votre récapitulatif mensuel.

IMPRIMER RÉCAPITULARIF DU MOIS



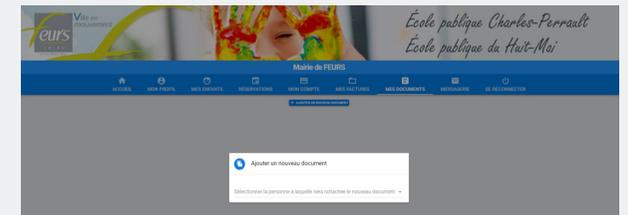
DOCUMENTS

Depuis le bouton **DOCUMENTS**, téléchargez les documents génériques et personnalisés mis à votre disposition par la commune.

TÉLÉCHARGER

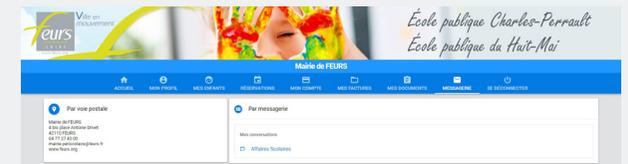
Vous avez également la possibilité de déposer des documents sur le portail. Votre collectivité y aura accès.

AJOUTER UN NOUVEAU DOCUMENT



MESSAGERIE

Depuis le bouton **MESSAGERIE**, vous pouvez contacter votre commune.



SE DÉCONNECTER